

WERSJA 3.2
Marzec 2023

2023



Poczta Polska

ELEKTRONICZNY NADAWCA

allegro

INSTRUKCJA KORZYSTANIA Z SYSTEMU ELEKTRONICZNY NADAWCA
W RAMACH OBSŁUGI ZAMÓWIEŃ Z SERWISU ALLEGRO.PL

MATERIAŁ DLA KONTRAHENTÓW POCZTY POLSKIEJ



Poczta Polska

1. Spis treści

1	Wprowadzenie	2
2	Allegro w pigułce.....	2
2.1	Model rozliczeń	2
2.2	Allegro SMART!.....	3
3	Sposoby dostawy Poczty Polskiej obsługiwane przez serwis Allegro.pl	3
3.1	Opłacane przez Nadawcę	3
3.2	Opłacane przez Allegro	5
4	EN: Import i obsługa zamówień pobranych z serwisu Allegro.pl	6
4.1	Dodanie w Elektronicznym Nadawcy konta z serwisu Allegro.pl.....	6
4.2	Pobieranie zamówień z serwisu Allegro.pl.....	8
4.3	Import zamówień do Elektronicznego Nadawcy.....	11
5	Obsługa przesyłek do zaimportowanych zamówień	12
5.1	Oznaczenia przesyłek utworzonych do zamówień z serwisu Allegro.pl.....	12
5.2	Tworzenie przesyłek na koncie Elektronicznego Nadawcy	14
5.3	Przygotowanie przesyłek do nadania	16
6	Wysyłam z Allegro.....	17
6.1	Dodanie umowy własnej	17
6.2	Tworzenie przesyłki do zamówienia – przykładowy proces.....	20

1 Wprowadzenie

Instrukcja została przygotowana w celu zapewnienia wsparcia współpracy Poczty Polskiej S.A. z Allegro.pl, w oparciu o serwery testowe zarówno po stronie Poczty jak i Allegro.pl.

Dokument zawiera opis działań użytkowników zarówno po stronie serwisu Allegro.pl jak i aplikacji Elektroniczny Nadawca, począwszy od etapu definiowania cennika i udostępniania metod dostawy, aż do przygotowania i wygenerowania etykiety nadawczej.

Elektroniczna wersja instrukcji w celu zwiększenia wygody wyszukiwania informacji, posiada interaktywne odnośniki w postaci linków oznaczonych kolorem niebieskim (źródła zewnętrzne) oraz kolorem zielonym (elementy dokumentu).

2 Allegro w pigułce

2.1 Model rozliczeń

Model rozliczeń, w którym **opłaty za przesyłki (za: nadanie, usługi dodatkowe oraz zwroty przesyłek niedoręczonych) sprzedawca rozlicza bezpośrednio z serwisem Allegro.pl**. Tym samym w przedmiotowym modelu, Allegro.pl staje się płatnikiem za przesyłki, w przypadku wyboru jednej z poniższych metody dostawy:

<ul style="list-style-type: none">• Allegro Kurier Pocztex<ul style="list-style-type: none">- opłata z góry- opłata przy odbiorze• Allegro Odbiór w Punkcie Pocztex<ul style="list-style-type: none">- opłata z góry- opłata przy odbiorze• Allegro Automat Pocztex<ul style="list-style-type: none">- opłata z góry	metody dostaw powiązane z usługą Pocztex 2.0.
<ul style="list-style-type: none">• Allegro Przesyłka Polecona<ul style="list-style-type: none">- opłata z góry	metoda dostawy powiązana z usługą Przesyłka firmowa eCommece.

Sprzedawca, aby mieć **możliwość** udostępnienia wymienionych metod dostawy oraz **bezpośredniego rozliczania** się z Allegro.pl:

- musi podczas tworzenia przesyłki posługiwać się pełnym adresem e-mail przypisanym do zamówienia w serwisie Allegro.pl,
- musi spełnić określone przez Allegro.pl warunki,
- ewentualnie mieć podpisaną umowę z Poczta Polska na nadawanie przesyłek, w tym celu sprzedawca powinien skontaktować się z opiekunem klienta np. poprzez [formularz kontaktowy](#).

2.2 Allegro SMART!

Specjalna oferta serwisu Allegro.pl **skierowana do Kupujących**. Dostęp do oferty Allegro SMART! kupujący otrzymuje poprzez wykupienie miesięcznego lub rocznego abonamentu. W okresie wykupionego abonamentu, kupujący może korzystać z:

- nielimitowanej ilości dostaw zamówień z oferty Allegro SMART!,
- bezpłatnego zwrotu towarów zamawianych w ofertach Allegro SMART!,
- limitowanych ofert specjalnych Allegro SMART!

Sprzedający aby posiadać oferty w ramach Allegro SMART! **nie musi podpisywać żadnej dodatkowej umowy** z Poczta Polska – **wystarczy, że spełni [warunki opisane](#)** na stronie Allegro.pl oraz posiada umowę na nadawanie przesyłek danego rodzaju usług za pośrednictwem Poczty Polskiej. Więcej informacji szczegółowych na temat Allegro SMART! można przeczytać w serwisie Allegro.pl.


3 Sposoby dostawy Poczty Polskiej obsługiwane przez serwis Allegro.pl

3.1 Opłacane przez Nadawcę


Przesyłki, których koszty związane z nadaniem oraz usługami dodatkowymi, będą opłacane bezpośrednio przez Nadawcę:

- a) nie zawierają w nazwie przedrostka „Allegro”
- b) zostały prawidłowo zweryfikowane przez Allegro. Podanie nieprawidłowego adresu email, przypisanego do transakcji lub jego brak, równoznaczny jest z obciążeniem kosztami Nadawcy.

Sprzedawcy, w ramach umów zawartych z Poczta Polska S.A., mogą udostępnić w serwisie Allegro.pl następujące metody dostawy, umieszczone w sekcji *Umowa własna z przewoźnikiem*:

 **Umowa własna z przewoźnikiem**


Podpisz umowę i rozlicz się we własnym zakresie z przewoźnikiem. [Sprawdź szczegóły](#)

Metody dostawy (umowa własna) ZWIŃ 

☒ Kurier Pocztex

☐ opłata z góry

☐ opłata przy odbiorze

Odbiór w punkcie (umowa własna) ZWIŃ 


☒ Automat Pocztex

☐ opłata z góry

☒ Odbiór w Punkcie Pocztex

☐ opłata z góry

☐ opłata przy odbiorze

Paczki pocztowe i listy (umowa własna) ZWIŃ 

☒ Paczka pocztowa ekonomiczna

☐ opłata z góry

☒ Paczka pocztowa priorytetowa

☐ opłata z góry

☒ List polecony ekonomiczny

☐ opłata z góry

☐ List polecony priorytetowy

☒ List ekonomiczny

☐ opłata z góry

☒ List priorytetowy

☐ opłata z góry

Metody dostaw: Kurier Pocztex, Automat Pocztex oraz Odbiór w Punkcie Pocztex – są powiązane z usługą Pocztex 2.0.

Pozostałe metody dostaw, są powiązane z usługami zgodnie z zawartymi w nich nazwami.

Każda z **powyższych metod** zostanie **zaimportowana do konta** w aplikacji Elektroniczny Nadawca. Szczegółowe informacje o imporcie i obsłudze zamówień opisane są w rozdziale **4** oraz rozdziale **5.2**.

3.2 Opłacane przez Allegro

Allegro.pl, w celu wyróżnienia metod dostawy, za które będzie bezpośrednio rozliczało się ze Sprzedającym, pozostanie przy oznaczeniu ich przedrostkiem „Allegro”. Sprzedający, którzy **spełnią wszystkie wymagania opisane w rozdziale 2.1 mogą udostępnić** w serwisie Allegro.pl **następujące metody** dostawy dostępne w sekcji: *Rozliczasz się z Allegro (sposób rozliczeń Allegro Standard)*, *pozostałe metody dostawy (Allegro Standard)*:

Rozliczasz się z Allegro (sposób rozliczeń Allegro Standard)

Metody dostaw, dzięki którym Twoje oferty mogą otrzymać **oznaczenie Smart!**

Skorzystaj z atrakcyjnych cen bez dodatkowych formalności. Nadawaj przez **Wysyłam z Allegro** i rozliczaj przesyłki na koncie Allegro. [Poznaj sposoby rozliczeń](#)

Pozostałe metody dostawy (Allegro Standard) [ZWIŃ](#)

Metody dostaw, dzięki którym Twoje oferty mogą otrzymać **oznaczenie Smart!**

Skorzystaj z atrakcyjnych cen. Nadawaj bez umowy dzięki Wysyłam z Allegro i rozliczaj opłaty bezpośrednio z nami. [Sprawdź szczegóły](#)

☒ Allegro Kurier Pocztex

☐ opłata z góry

☐ opłata przy odbiorze

☒ Allegro Odbiór w Punkcie Pocztex

☐ opłata z góry

☐ opłata przy odbiorze

☒ Allegro Automat Pocztex

☐ opłata z góry

☒ Allegro Przesyłka polecona

[Sprawdź szczegóły](#)

☐ opłata z góry

Każda z **powyższych metod** zostanie **poprawnie zaimportowana do konta** w aplikacji Elektroniczny Nadawca.

UWAGA!!!

Elektroniczny Nadawca nie jest podmiotem decydującym o obciążeniu kosztami przesyłki. Informacje o tym, kto zostanie płatnikiem za tworzoną przesyłkę, przekazywane są z serwisu Allegro.pl na podstawie adresu e-mail w domenie allegromail.pl. Podanie nieprawidłowego maila, jego brak lub utworzenie przesyłki do zamówienia nieopłaconego, równoznaczne jest z obciążeniem kosztami Nadawcy przesyłki.

4 EN: Import i obsługa zamówień pobranych z serwisu Allegro.pl

4.1 Dodanie w Elektronicznym Nadawcy konta z serwisu Allegro.pl

W celu umożliwienia pobierania zamówień z serwisu Allegro.pl do Elektronicznego Nadawcy, istnieje konieczność dodania w Elektronicznym Nadawcy, konta sprzedażowego z serwisu Allegro.pl. Każdy użytkownik, który nie dokonywał importu transakcji z Allegro, musi je dodać. W tym celu należy:

1. Zalogować się do [Elektronicznego Nadawcy](#) używając swojego loginu i hasła:

The screenshot shows the login page of the Poczta Polska Elektroniczny Nadawca. At the top, there is a red header with the Poczta Polska logo and the text 'ELEKTRONICZNY NADAWCA'. Below the header, there is a navigation bar with links: 'DLA BIZNESU', 'DLA CIEBIE', and 'Aktualności'. Under 'DLA CIEBIE', there are links: 'Czym jest e-nadawca', 'Walidator', 'Nie masz konta? Wyślij formularz', 'Zaloguj się', 'Newsletter', 'Integracje', and 'FAQ'. The main content area is divided into two columns. The left column contains a login form titled 'Zaloguj się...' with fields for 'Użytkownik' and 'Hasło', a 'Zaloguj' button, and a link 'Problemy z zalogowaniem? kliknij tutaj'. The right column contains a banner for 'Największa sieć punktów odbioru w Polsce!' with a map of Poland and a list of locations: 'Placówki i automaty pocztowe, stacje paliw Orlen, sklepy Żabka i Freshmarket, kioski RUCH'. Below the banner, there are two more sections: 'SPRAWDŹ' with a link to 'esklep.poczta-polska.pl' and an illustration of a delivery truck, and 'Aktualne informacje o przesyłkach zagranicznych' with an illustration of hands holding a globe.

2. Przejść do sekcji *Ustawienia* > *Lista kont Allegro* i wybrać znajdujący się po lewej stronie zielony przycisk „+”:

The screenshot shows the settings page of the Poczta Polska Elektroniczny Nadawca. At the top, there is a red header with the Poczta Polska logo and the text 'ELEKTRONICZNY NADAWCA'. Below the header, there is a navigation bar with links: 'Start', 'Przesyłki', 'Książka adresowa', 'Ustawienia', 'Narzędzia', and 'Raporty'. Under 'Ustawienia', there are links: 'Ustawienia', 'Profile nadawcy', 'Lista użytkowników', 'Lista kont Allegro', 'Zmiana hasła', and 'Sklep dla eZwrotów'. The main content area is titled 'Lista kont Allegro' and contains a green plus button in a small box on the left.


3. Nastąpi przekierowanie do serwisu Allegro.pl, gdzie należy podać dane logowania konta sprzedażowego:

Zaloguj się

☒ Login lub e-mail ☐ Numer telefonu ^{BETA}

[POKAŻ](#)[Nie pamiętam hasła](#)[ZALOGUJ SIĘ](#)

4. Pozytywna weryfikacja (podanie prawidłowych danych logowania) spowoduje **automatyczne przeniesienie do aplikacji Elektroniczny Nadawca** i dodanie konta sprzedażowego Allegro.pl, co zostanie potwierdzone komunikatem „Konto Allegro zostało dodane.”:

 **Poczta Polska**
ELEKTRONICZNY NADAWCA

Konto Allegro zostało dodane.

[Start](#) [Przesyłki](#) [Książka adresowa](#) [Ustawienia](#) [Narzędzia](#) [Raporty](#) [Wyloguj](#)

[Ustawienia](#) [Profil nadawcy](#) [Lista użytkowników](#) [Lista kont Allegro](#) [Zmiana hasła](#) [Sklep dla eZwrotów](#) [Kurierzy](#) [EN](#) [PL](#)

Dane konta w Allegro

Nazwa konta
pppcccc

Ważność tokena
2023-03-06 22:00:24

Id sprzedawcy
100000000

[Odśwież token](#) [Usuń](#)

Lista kont Allegro

L.p.	Nazwa konta	Ważność tokena	Id sprzedawcy	Autoryzacja	API
1.	pppcccc	2023-03-06 22:00:24	100000000	OAUTH2	REST_API

W przypadku posiadania więcej niż jednego konta sprzedażowego w serwisie Allegro.pl, kolejne konta można dodać powtarzając procedurę opisaną w punktach 1 - 4.

5. Aplikacja Elektroniczny Nadawca umożliwia **oznaczenie opcji pobierania tylko kompletnych transakcji**. W tym celu należy przejść do sekcji *Ustawienia* i w strefie Allegro **zaznaczyć checkbox „Importuj tylko kompletne transakcje”**:

4.2 Pobieranie zamówień z serwisu Allegro.pl

1. W celu pobrania zamówień z serwisu Allegro.pl, należy przejść do sekcji *Narzędzia > Allegro (API)*, a następnie wybrać niebieski przycisk „Pobierz zamówienia z Allegro”. Zostaną pobrane zamówienia z zaznaczonych kont sprzedażowych.

Poczta Polska

ELEKTRONICZNY NADAWCA

Start

Przesyłki

Książka adresowa

Ustawienia

Narzędzia

Raporty

Nadawca_Testowy

Wyloguj

Allegro (API)

Szablony

Zakresy numerów

Weryfikacja kodów miejscowych

Weryfikacja obszarów doręczeń

Struktura organizacyjna

Słowniki

EN

PL

Pobieranie zamówień

Zamówienia do importu

Zamówienia zaimportowane

Zamówienia usunięte

Pobieranie zamówień z Allegro

Konto Allegro

☒ Białystok
 ☒ Łódź

Pobierz zamówienia z Allegro

2. Zakończenie pobierania zamówień zostanie potwierdzone komunikatem:

Poczta Polska

ELEKTRONICZNY NADAWCA

Zakończyłem import danych dla konta Białystok

Start

Przesyłki

Książka adresowa

Ustawienia

Narzędzia

Raporty

Nadawca_Testowy

Wyloguj

Allegro (API)

Szablony

Zakresy numerów

Weryfikacja kodów miejscowych

Weryfikacja obszarów doręczeń

Struktura organizacyjna

Słowniki

EN

PL

Pobieranie zamówień

Zamówienia do importu

Zamówienia zaimportowane

Zamówienia usunięte

Pobieranie zamówień z Allegro

Konto Allegro

☒ Białystok
 ☒ Łódź

Postęp pobierania danych

100%

Trwa pobieranie danych z Allegro dla konta Białystok, pobrano 18 zdarzeń

3. Po zakończeniu pobierania zostanie wyświetlona lista zamówień, które będą oznaczone kolorami, według statusów przesyłanych przez serwis Allegro.pl:

Zamówienia do importu pobrane z Allegro						
L.p.	Numer oferty	Opis przedmiotu	Nick kupującego	Data transakcji	Konto Allegro	Rodzaj przesyłki
1.	7696522984	Xiaomi Redmi Note 8 Pro 3mk 20220929_Px2	Batman	2023-03-06 10:58:17	BIALYSTOK	Przesyłka firmowa polecona [brak adresata]
2.	7696522984	Xiaomi Redmi Note 8 Pro 3mk 20220929_Px2	Batman	2023-03-06 10:57:27	BIALYSTOK	Pocztex2021 Serwis Kurier [Pobr.]
3.	7696522984	Xiaomi Redmi Note 8 Pro 3mk 20220929_Px2	Batman	2023-03-06 10:56:35	BIALYSTOK	Pocztex2021 Serwis Kurier
4.	7696522984	Xiaomi Redmi Note 8 Pro 3mk 20220929_Px2	Batman	2023-03-06 10:51:54	BIALYSTOK	Pocztex2021 Serwis Kurier
5.	7696522984	Xiaomi Redmi Note 8 Pro 3mk 20220929_Px2	Batman	2023-03-06 10:51:23	BIALYSTOK	Pocztex2021 Serwis Kurier [OwA]
6.	7696522984	Xiaomi Redmi Note 8 Pro 3mk 20220929_Px2	Batman	2023-03-06 10:50:58	BIALYSTOK	Pocztex2021 Serwis Kurier [OwP]
7.	7696522984	Xiaomi Redmi Note 8 Pro 3mk 20220929_Px2	Batman	2023-03-06 10:49:35	BIALYSTOK	Pocztex2021 Serwis Kurier [OwP] [brak adresata]
8.	7696746352	Xiaomi Redmi Note 8 Pro 3mk	Batman	2023-03-06 10:46:18	BIALYSTOK	Pocztex2021 Serwis Kurier

Usuń zaznaczone

Wykonaj

Strona | 9

Status zamówienia

- ☐ Zamówienia bez wypełnionego formularza posprzedażowego
- ☐ Zamówienia z możliwością modyfikacji w Allegro (nieopłacone)
- ☐ Zamówienia gotowe do wysłania (opłacone lub za pobraniem)

UWAGA !!!

Zalecamy import zamówień wyłącznie oznaczonych kolorem zielonym – status ten oznacza, że wszystkie dane zaimportowane z serwisu Allegro.pl są zgodne z formularzem posprzedażowym wypełnionym przez kupującego, a transakcja jest zatwierdzona przez serwis Allegro.pl.

Przesyłki tworzone z zamówień oznaczonych innym statusem, będą generowane jako błędne. Serwis Allegro.pl nie przekazuje danych z formularza posprzedażowego dla zamówień niezakończonych.

4. Aktualizacja statusu pobranych zamówień:

- następuje w sytuacji ponownego wywołania funkcjonalności „Pobierz zamówienia z Allegro”

- możliwa jest poprzez ręczne wywołanie funkcjonalności „Aktualizuj statusy zaznaczonych. W tym celu, należy oznaczyć zamówienia, których status będzie aktualizowany, następnie z rozwijanej na dole listy wybrać: „Aktualizuj statusy zaznaczonych” i zatwierdzić niebieskim przyciskiem „Wykonaj”:

4.3 Import zamówień do Elektronicznego Nadawcy

1. Z listy pobranych transakcji należy dokonać wyboru transakcji, do których planowane jest utworzenie przesyłki. Następnie z rozwijanej na dole listy wybrać „Importuj zaznaczone” i zatwierdzić niebieskim przyciskiem „Wykonaj”:

Zamówienia do importu pobrane z Allegro						
L.p. <input type="checkbox"/>	Numer oferty	Opis przedmiotu	Nick kupującego	Data transakcji	Konto Allegro	Rodzaj przesyłki
1. <input type="checkbox"/>	7696522984	Xiaomi Redmi Note 8 Pro 3mk 20220929_Px2	Batman	2023-03-06 10:58:17	BIALYSTOK	Przesyłka firmowa polecona [brak adresata]
2. <input checked="" type="checkbox"/>	7696522984	Xiaomi Redmi Note 8 Pro 3mk 20220929_Px2	Batman	2023-03-06 10:57:27	BIALYSTOK	Pocztex2021 Serwis Kurier [Pobr.]
3. <input checked="" type="checkbox"/>	7696522984	Xiaomi Redmi Note 8 Pro 3mk 20220929_Px2	Batman	2023-03-06 10:56:35	BIALYSTOK	Pocztex2021 Serwis Kurier
4. <input checked="" type="checkbox"/>	7696522984	Xiaomi Redmi Note 8 Pro 3mk 20220929_Px2	Batman	2023-03-06 10:51:54	BIALYSTOK	Pocztex2021 Serwis Kurier
5. <input checked="" type="checkbox"/>	7696522984	Xiaomi Redmi Note 8 Pro 3mk 20220929_Px2	Batman	2023-03-06 10:51:23	BIALYSTOK	Pocztex2021 Serwis Kurier [OwA]
6. <input checked="" type="checkbox"/>	7696522984	Xiaomi Redmi Note 8 Pro 3mk 20220929_Px2	Batman	2023-03-06 10:50:58	BIALYSTOK	Pocztex2021 Serwis Kurier [OwP]
7. <input checked="" type="checkbox"/>	7696746352	Xiaomi Redmi Note 8 Pro 3mk	Batman	2023-03-06 10:46:18	BIALYSTOK	Pocztex2021 Serwis Kurier
Importuj zaznaczone <input type="button" value="Wykonaj"/>						

2. Zostanie wyświetlone okno warunków importu. „Rodzaj przesyłki” będzie ustawiony automatycznie „tak jak w Allegro”. Zostanie utworzona przesyłka zgodna z metodą dostawy wybraną przez kupującego w formularzu posprzedażowym:

Warunki importu

Rodzaj przesyłki
tak jak w Allegro

Wybierz zbiór
Nowy zbiór

Importuj

UWAGA!

Po imporcie pamiętaj o właściwym oznaczeniu dla przesyłek:

- Kurier 48:
- gabarytu (XS, S, M, L, XL, XXL)
- Pocztex 2.0:
- formatu (S, M, L, XL, 2XL)
- masy
- zawartości

Wybranie rodzaju przesyłki należy zatwierdzić niebieskim przyciskiem „Importuj”.

Zatwierdzenie warunków importu skutkuje utworzeniem przesyłek do wcześniej wybranych zamówień, pobranych z serwisu Allegro.pl. Czynności związane z obsługą przesyłek zostały opisane kolejnym rozdziale.

UWAGA !!!

Po imporcie pamiętaj o właściwym oznaczeniu dla przesyłek:

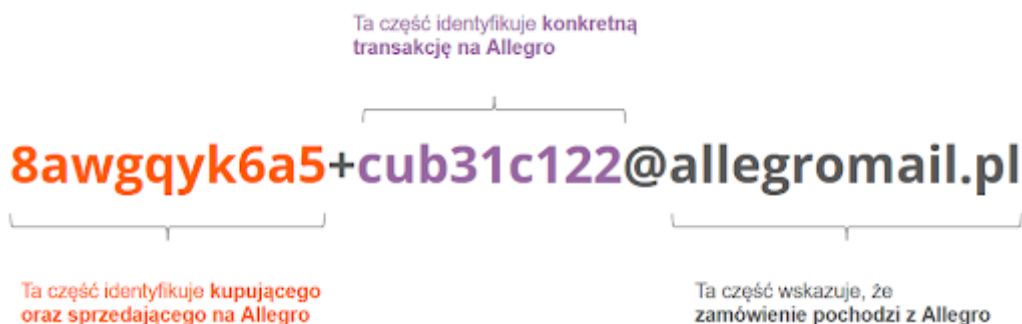
- Pocztex 2.0:
- formatu (S, M, L, XL, 2XL)
- masy
- zawartości

5 Obsługa przesyłek do zaimportowanych zamówień

5.1 Oznaczenia przesyłek utworzonych do zamówień z serwisu Allegro.pl

Do każdego zamówienia Allegro.pl generuje unikalny adres e-mail, który pozwala jednoznacznie określić informacje o sprzedającym, kupującym, oraz danej transakcji. Adres pobierany jest przez Elektronicznego Nadawcę wraz z danymi o zamówieniach.

Unikatowy adres e-mail ma następującą formułę:



UWAGA!!!

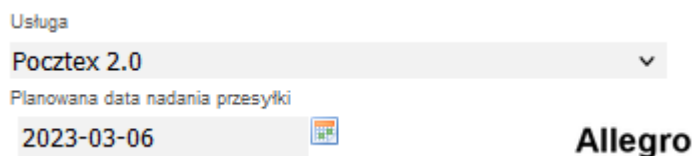
Instrukcja powstała w oparciu o serwery testowe zarówno po stronie Poczty Polskiej jak i Allegro.pl, dlatego też na zrzutach ekranu widoczny jest e-mail w domenie @user.allegrogroup.pl.

Adres e-mail po stronie Elektronicznego Nadawcy **wykorzystywany jest do powiązania** danej przesyłki **z serwisem Allegro.pl** i konkretną transakcją. Dzięki takiemu powiązaniu serwis Allegro.pl przekazuje szczegółowe dane o zamówieniu oraz między innymi **umożliwia automatyczne przekazanie numeru przesyłki** do konkretnego zamówienia. **Ponadto na podstawie przekazanych z serwisu Allegro.pl danych, Elektroniczny Nadawca prezentuje, kto zostanie obciążony kosztami nadania za tworzoną przesyłkę.**

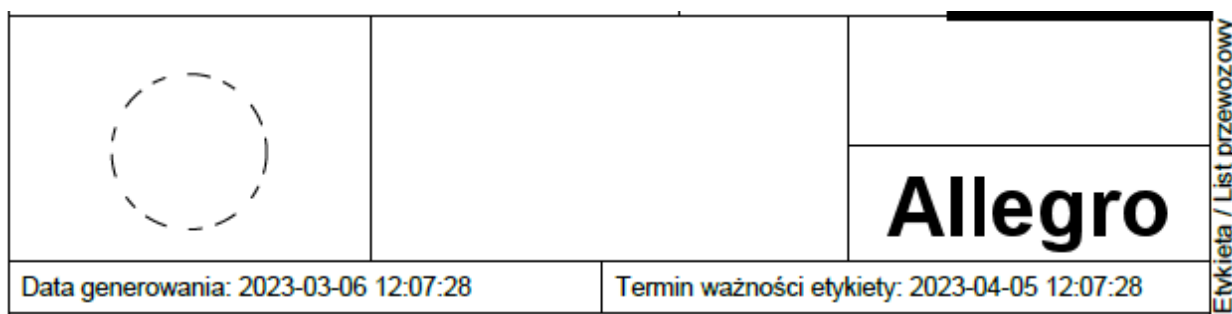
Na podstawie adresu e-mail przesyłki otrzymują oznaczenia graficzne zgodnie z informacjami o zamówieniu, otrzymanymi z serwisu Allegro.pl:

1. Przesyłki **powiązane z serwisem Allegro.pl**, za które płatnikiem na rzecz Poczty będzie **Nadawca**, oznaczane są zarówno w aplikacji Elektroniczny Nadawca jak i na wygenerowanych etykietach adresowych czarnym napisem „Allegro” lub „Allegro SMART!”. Poniżej przykładowe oznaczenia dla przesyłek Pocztex Kurier 2.0:

- w aplikacji Elektroniczny Nadawca:

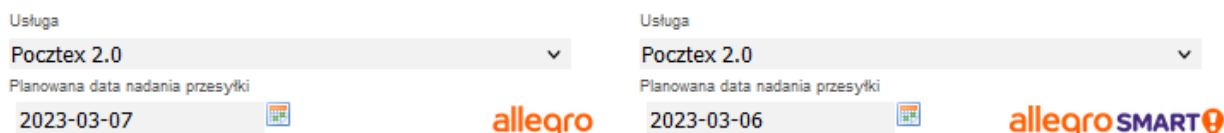


- na etykiecie usługi Pocztex Kurier 2.0:




2. Przesyłki **powiązane z serwisem Allegro.pl**, za które płatnikiem na rzecz Poczty będzie **Allegro**, oznaczane są zarówno w aplikacji Elektroniczny Nadawca jak i na wygenerowanych etykietach adresowych, kolorowym logo „allegro” lub „allegroSMART!”. Poniżej przykładowe oznaczenia dla przesyłek Pocztex Kurier 2.0:

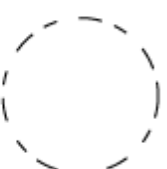
- w aplikacji Elektroniczny Nadawca:



- na etykiecie usługi Pocztex Kurier 2.0:

		
		allegro
Data generowania: 2023-03-06 11:41:37		Termin ważności etykiety: 2023-04-05 11:41:37

Etykieta / List przewozowy

		
		allegroSMART
Data generowania: 2023-03-06 11:42:02		Termin ważności etykiety: 2023-04-05 11:42:02

Etykieta / List przewozowy

5.2 Tworzenie przesyłek na koncie Elektronicznego Nadawcy

Przesyłki tworzone do zamówień pobranych z serwisu Allegro.pl, **mogą być w pełnym zakresie edytowane przez nadawcę.**

Należy pamiętać aby:

- **poprawnie oznaczyć gabaryt** przesyłki zgodny z jej fizycznymi wymiarami jeżeli wymaga tego umowa,
- **po każdej modyfikacji** danych zatwierdzić zmiany wybierając przycisk „Zapisz zmiany”.

UWAGA!!!

Każdorazowe wprowadzenie zmian po pobraniu etykiety, powoduje zmianę numeru nadania i wiąże się z koniecznością pobrania nowej etykiety (z aktualnym numerem nadania). Przekazanie do nadania przesyłki posiadającej rozbieżne dane, na etykiecie z danymi w systemie, może powodować następujące sytuacje:

- odmowa przyjęcia przesyłki do nadania,
- nieprawidłowe rozliczenie przesyłki (naliczenie opłat na koszt Nadawcy),
- przypisanie nieprawidłowego numeru przesyłki do zamówienia Allegro,
- brak możliwości śledzenia przesyłki.

Przygotowane

2023-03-06\4

Pocztex 2.0

PX6004638151

2023-03-06\3

Pocztex 2.0

PX6004638149

2023-03-06\2

Pocztex 2.0

PX6004638136

2023-03-06\1

2023-02-06\1

Wysłane

Odebrane

Archiwum

Kosz

Pliki EZDO

Zbiór/Usługa/Płatnik

Nazwa zbioru

2023-03-06\2

Przesyłka opłaca odbiorca

☐

Usługa

Pocztex 2.0

Planowana data nadania przesyłki

2023-03-06

allegro

Adresat

Nazwisko/imię/Nazwa *

Przykładowy Adrest

Nazwisko/imię/Nazwa od

Przykładowy Adrest 2

Ulica *

Przykładowa

Numer domu / numer lokalu

2 / lok. 22U

Kod pocztowy * miejscowość *

15-001 Białystok

Telefon komórkowy (9 cyf)

Email

om62n5qcpv+7a9dbbd35@user.allegrogroup.pl

Telefon

Skrzynka pocztowa

☐

Zawartość / Opis przesyłki / Szablon

Zawartość przesyłki *

Inne

Zawartość szczegółów

Aukcja Allegro

Dodatkowy opis przesyłki [!]

KRUK_Poczta_test 7696522984,

MPK

Zapisz jako szablon

☐

Cena/Numer nadania

Numer nadania

PX6004638136

Atrybuty

Serwis

Kurier

Format

☐ S
☐ M
☒ L
☐ XL
☐ 2XL

Masa(kg)

☐ do 5 kg
☒ do 12 kg
☐ do 20 kg

Miejsce nadania

☒ Placówka Poczтовая
☐ Automat Pocztowy
☐ Kurier

Opcje odbioru

☐

Wielopaczkowosc [szt]

☐

Koperta Pocztex (do 1 kg)

☐

Godzina doręczenia

☐

Pobranie

Usługi dodatkowe / niestandardowe

Wartość[zt]

☐

Powierzenie odbioru

☐

Powierzenie doręczenia

☐

Ostrożnie

☐

Przesyłka niestandardowa

☐

Sprawdzenie zawartości przez odbiorcę

☐

Doręczenie na wskazany dzień

☐

Doręczenie do ręki własnych

☐

Odbiór przesyłki w sobotę

☐

Ubezpieczenie

☒

☒ 1000 zł
☐ 5000 zł
☐ 10000 zł
☐ 20000 zł
☐ 50000 zł
☐ określona wartość

Dokumenty zwrotne

☐

Numer wewnętrzny

☐

Elektroniczne Potwierdzenie Odbioru

☐

Podpaczki

Zapisz zmiany

Usuń przesyłkę

Wyświetl zbiór

Pobierz etykiety

Kolejna przesyłka

Anuluj import przesyłki z Allegro

UWAGA!!!

W przypadku przesyłek, za które płatnikiem na rzecz Poczty będzie Allegro.pl, modyfikacja atrybutów rodzaj (standard\pobranie) oraz opcje usługi (odbiór w punkcie / doręczenie do drzwi) może skutkować zmianą podmiotu opłacającego przesyłkę. Każdorazowe zapisanie zmian w przesyłce powoduje weryfikację jej zgodności z zamówieniem po stronie serwisu Allegro.pl. Może wystąpić sytuacja, zmiany decyzji odnośnie płatności w związku z czym opłatą za nadanie zostanie obciążony nadawca.

5.3 Przygotowanie przesyłek do nadania

Dane o poprawnie przygotowanych przesyłkach należy przekazać do systemu Poczty Polskiej, w celu umożliwienia ich nadania oraz dalszego opracowania. Elektroniczny Nadawca umożliwia także kompleksowe pobranie wszystkich etykiet nadawczych oraz automatyczne utworzenie i pobranie książki nadawczej. W celu wykonania wszystkich opisanych wyżej czynności, należy: wyświetlić zbiór, klikając na nazwę zbioru z zawartością przygotowanych przesyłek, następnie przekazać dane przesyłek znajdujące się w zbiorze klikając „Zamknij i wyślij zbiór”:

The screenshot displays the 'Przesyłki' (Shipments) module in the 'Nadawca Testowy' system. The interface is divided into a left sidebar and a main content area.

Left Sidebar:

- Przygotowane** (1/0)
 - 2023-03-06\4 (1)
 - Pocztex 2.0 (1)
 - PX6004638151
 - 2023-03-06\3 (1/0)
 - Pocztex 2.0 (1)
 - PX6004638149
 - 2023-03-06\2 (1/0)
 - Pocztex 2.0 (1)
 - 2023-03-06\1 (20/0)
 - 2023-02-06\1 (0/0)
- Wysłane**
- Odebrane**
- Archiwum**
- Kosz** opróżnij
- Pliki EZDO**

Main Content Area:

Zbiór

Nazwa zbioru: 2023-03-06\2

Planowana data nadania: 2023-03-06

Urząd nadania: Komorniki Polna 120 (WER Kom)

Status: Otwarty

Ilość przesyłek / ilość przesyłek błędnych: 1 / 0

Suma opłat*: 0.00

Buttons:

- Zamknij zbiór
- Zamknij i wyślij zbiór
- Nowa przesyłka
- Nowa przesyłka z szablonu
- Zapisz zmiany
- Pobierz wszystkie etykiety
- Pobierz książkę nadawczą
- Pobierz zestawienie 'Pocztą Firmową'/Pocztex
- Pobierz zestawienie przesyłek nieregistrowanych
- Usuń zbiór

Wysłany zbiór będzie dostępny w zakładce „Wysłane”. Korzystając z dostępnych przycisków, można pobrać poszczególne wydruki/dane.

The screenshot displays the Allegro.pl interface. At the top, there is a navigation bar with tabs: Start, Przesyłki (highlighted), Książka adresowa, Ustawienia, Narzędzia, and Raporty. To the right of these tabs are links for 'Nadawca_Testowy' and 'Wyloguj'. Below the navigation bar is a red sub-header with buttons: 'Nowy zbiór', 'Nowa przesyłka', 'Nowa przesyłka z szablonu', 'Przełącz dane do Poczty', 'Import', 'Faktury', and 'Szukaj'. On the far right of this bar are language and currency indicators: 'EN' and 'PL'. The main content area is divided into two panels. The left panel, titled 'Przygotowane', contains a list of items: 'Wysłane', '230306_122555_KLIENT0TES.xml Pochtex 2.0 (1)', 'Odebrane', 'Archiwum', 'Kosz opróżnij', and 'Pliki EZDO'. The right panel, titled 'Pakiet', shows details for the selected package. It lists: 'Oryginalna nazwa zbioru: 230306_122555_KLIENT0TES.xml', 'Wewnętrzna nazwa zbioru: 230306_122555_KLIENT0TES.xml', and 'Zwracana nazwa zbioru'. The status is 'Wysłany do Placówki' and the sender profile is listed. Below this information are several blue buttons for downloading data: 'Pobierz wszystkie etykiety', 'Pobierz książkę nadawczą', 'Pobierz zestawienie "Poczta Firmowa"/Pochtex', 'Zestawienie ilościowe przesyłek nieregistrowanych', 'Pobierz wszystkie raporty PDF', 'Pobierz (xls)', and 'Pobierz (XML)'.

6 Wysyłam z Allegro

„Wysyłam z Allegro”, to narzędzie udostępnione przez serwis Allegro.pl w celu bezpośredniego tworzenia przesyłek z konta sprzedającego na Allegro.pl lub za pośrednictwem API.

Przejsię do narzędzia *Wysyłam z Allegro* następuje bezpośrednio z zakładki *Zamówienia* w Moim Allegro.

Szczegółowe informacje dotyczące obsługi narzędzia *Wysyłam z Allegro* umieszczone są na [stronie portalu Allegro](#)

6.1 Dodanie umowy własnej

Celem dodania do narzędzia *Wysyłam z Allegro* umowy własnej – zawartej bezpośrednio z Poczta Polska S.A., należy postępować zgodnie z poniższymi punktami:

1. Po zalogowaniu do narzędzia przejść do zakładki *Ustawienia*, a następnie *Umowy własne i Dodaj nową umowę*:

allegro BUSINESS czego szukasz? [szukaj wielu](#) Wszystkie kategorie [SZUKAJ](#) bądź SMART

Zakupy [▼](#) Sprzedaż [▼](#) Konto [▼](#)

Allegro - Moje Allegro - Sprzedaż - Obsługa zamówień - **Zamówienia**

Zamówienia

[Poznaj zamówienia](#) [USTAWIENIA](#)

[wyczyść filtry](#)

status zamówienia: [wszystkie](#) [▼](#) status płatności: [wszystkie](#) [▼](#) [WIĘCEJ FILTRÓW](#) [▼](#)

wymaga FV (0) wymaga numeru przesyłki (56) wniosek o zwrot prowizji (0)

allegro BUSINESS czego szukasz? [szukaj wielu](#) Wszystkie kategorie [SZUKAJ](#) bądź SMART

Zakupy [▼](#) Sprzedaż [▼](#) Konto [▼](#)

Allegro - Moje Allegro - Sprzedaż - Obsługa zamówień - **Zamówienia**

Ustawienia zamówień

[WRÓĆ DO LISTY ZAMÓWIEŃ](#)

AUTOMATYCZNE AKCJE

POWIADOMIENIA

FOLDERY

UMOWY WŁASNE - WYSYŁAM Z ALLEGRO

KSIĄŻKA ADRESOWA - WYSYŁAM Z ALLEGRO

WYDRUK ETYKIET - WYSYŁAM Z ALLEGRO

Umowy własne

Dodaj do swojego konta umowę, którą masz podpisaną z przewoźnikiem. Dzięki temu nadasz za pośrednictwem Wysyłam z Allegro przesyłki na podstawie Twoich indywidualnych warunków.

Nazwa umowy

[DODAJ NOWĄ UMOWĘ](#)

2. Dodając nową umowę własną należy:

- wybrać przewoźnika: *Poczta Polska*,
- uzupełnić pole *Nazwa umowy*, poprzez wpisanie dowolnej nazwy, która pomoże zidentyfikować umowę w narzędziu Wysyłam z Allegro,
- podać dane dostępowe do API aplikacji Elektroniczny Nadawca, uzupełniając pola Login i Hasło,
- po kliknięciu przycisku „POKAŻ URZĘDY NADANIA”, wybrać właściwy zgodny z zapisami umowy urząd nadania.
- Przyciskiem „DODAJ” zapisujemy zdefiniowaną umowę.

Ustawienia zamówień

[WRÓĆ DO LISTY ZAMÓWIEŃ](#)

AUTOMATYCZNE AKCJE

POWIADOMIENIA

FOLDERY

**UMOWY WŁASNE -
WYSYŁAM Z ALLEGRO**

KSIĄŻKA ADRESOWA -
WYSYŁAM Z ALLEGRO

WYDRUK ETYKIET -
WYSYŁAM Z ALLEGRO


Dodaj nową umowę własną

Po dodaniu umowy, nadasz przesyłki wprost z Allegro według Twoich indywidualnych stawek cenowych.

Wybierz przewoźnika

PocztaPolska

Nazwa umowy
Poczta Polska S.A.



Dane dostępne do API

Podaj dane do Elektronicznego Nadawcy, aby aktywować obsługę przesyłek Poczty Polskiej.

Login

Hasło

[POKAŻ URZĘDY NADANIA](#)

Wybierz urząd nadania

☐ UP Białystok 16
Władysława Broniewskiego 4, 15792 Białystok
Białystok 16
ID: 232130

☐ UP Białystok 1
Warszawska 10, 15001 Białystok
Białystok 1
ID: 230491

[WRÓĆ](#)[DODAJ](#)

3. Dodanie umowy zostanie potwierdzone zapisaniem jej na liście konfiguracji umów:

Ustawienia zamówień

[WRÓĆ DO LISTY ZAMÓWIEŃ](#)

AUTOMATYCZNE AKCJE

POWIADOMIENIA

FOLDERY

**UMOWY WŁASNE -
WYSYŁAM Z ALLEGRO**


KSIĄŻKA ADRESOWA -
WYSYŁAM Z ALLEGRO



WYDRUK ETYKIET -
WYSYŁAM Z ALLEGRO

Umowy własne

Dodaj do swojego konta umowę, którą masz podpisaną z przewoźnikiem. Dzięki temu nadasz za pośrednictwem Wysyłam z Allegro przesyłki na podstawie Twoich indywidualnych warunków.

Nazwa umowy

 Poczta Polska S.A.



[DODAJ NOWĄ UMOWĘ](#)

Strona | 19

6.2 Tworzenie przesyłki do zamówienia – przykładowy proces.

Tworzenie przesyłek odbywa się z poziomu sekcji *Zamówienia*, przycisk **NADAJ PRZESYŁKĘ**, wywołuje formatkę definiowania przesyłki.

Allegro - Moje Allegro - Sprzedaż - Obsługa zamówień - **Zamówienia**

przeszukaj Moje Allegro

Zamówienia

Poznaj zamówienia

USTAWIENIA

wyczyść filtry

status zamówienia: wszystkie status płatności: wszystkie szukaj WIĘCEJ FILTRÓW

wymaga FV (0) wymaga numeru przesyłki (57) wniosek o zwrot prowizji (0)

zaznacz wszystkie (60) sortuj: data sprzedaży: od najnowszej 1 z 4

data sprzedaży: 6 mar 2023, 13:59

Xiaomi Redmi Note 8 Pro 3mk 20220929_Px2
nr oferty: 7696522984

3 x 20,00 zł **OPŁACONE** 60,00 zł (6 mar 2023, 13:59)

NADAJ PRZESYŁKĘ

status zamówienia: NOWE

SZCZEGÓŁY

AKCJE

KUPUJĄCY

DANE DOSTAWY

Allegro Automat Pocztex (Pocztex Automat - Biedronka 756498) SMART

Ludwika Rydygiera 7
01-793 Warszawa

0,00 zł

3 przesyłki

Ewentualna zmiana umowy/usługi możliwa jest w sekcji *Przewoźnik*. Przycisk **ZMIENŃ** wywołuje formatkę umożliwiającą zmianę umowy/usługi:

PRZEWÓŹNIK

Allegro Odbiór w Punkcie Pocztex

SPOSÓB DORĘCZENIA

Sklep Żabka (ID: 747406)

Wiatrakowa 12

15-827 Białystok

ZMIENŃ



Za prezentowane usługi z przedrostkiem Allegro, nadawca rozlicza się z Allegro.

Pozycja z przedrostkiem Allegro i bez informacji w nawiasach, służy do nadawania przesyłek do zamówień opłaconych – nadawca rozlicza się z Allegro za nadane przesyłki. Nadawanie przesyłek na tę pozycję nie wymaga podpisywania umowy własnej z przewoźnikiem.

Za przesyłki nadane na pozycje zawierające w nawiasie nazwę zdefiniowanej umowy własnej i nie zawierają przedrostka Allegro, nadawca rozlicza się bezpośrednio z Poczta.

Poniżej przykładowy widok dostępnych umów i usług:

Umowy



Umowy

Allegro Odbiór w Punkcie Pocztex

Allegro Kurier Pocztex pobranie (Poczta Polska S.A.)

Allegro Odbiór w Punkcie Pocztex

Allegro Odbiór w Punkcie Pocztex pobranie (Poczta Polska S.A.)

Automat Pocztex (Poczta Polska S.A.)

Kurier Pocztex (Poczta Polska S.A.)

Kurier Pocztex pobranie (Poczta Polska S.A.)

Aby dodać przesyłkę należy: uzupełnić poszczególne pola zgodnie ze stanem rzeczywiście nadawanej przesyłki, zaznaczyć ewentualne usługi dodatkowe i zapisać przyciskiem **ZAPISZ**.

Rodzaj

 Paczka

 Koperta

Waga

Waga

12,500

kg

Wymiary

Długość

50

cm

Szerokość

40

cm

Wysokość

30

cm

Kształt opakowania ?

☐ Niestandardowy kształt opakowania

Dodatkowa informacja na etykiecie ?

Test

 4 / 100

Wartość ubezpieczenia ?

1000

zł

Numer referencyjny ?

0 / 25

Usługi dodatkowe

POZOSTAŁE USŁUGI DODATKOWE

☐ Gwarancja dostawy do 08:00
Gwarancja dostawy do 08:00.

☐ Gwarancja dostawy do 12:00
Gwarancja dostawy do 12:00.

☐ Usługa ostrożnie
Usługa 'ostrożnie'.

☐ Paczka wartościowa
Paczka wartościowa.

☐ Potwierdzenie doręczenia
Nadawca otrzyma formularz „Potwierdzenie doręczenia” z potwierdzeniem odbioru od odbiorcy.

☒ Pocztex
Pocztex.

☐ Doręczenie po 17:00
Doręczenie po 17:00.

DODAJ KOLEJNĄ PRZESYŁKĘ W TYM ZAMÓWIENIU

ZAPISZ

Kolejne okno to prezentacja informacji dotyczących tworzonej przesyłki:

Zamawianie przesyłki Wybór przesyłek Zamawianie podjazdu Podsumowanie

1/1 Użytkownik Przedmioty
TEST: linijka drewniana na
zamówienie Px2.0 - 2 szt. Metoda dostawy
Allegro Odbiór w Punkcie
Pocztex Uwagi do zakupu
-

Zgody i regulaminy

☒ Akceptuję regulaminy Regulaminy Poczta Polska "Ogólne warunki ubezpieczenia przesyłek Poczty Polskiej", "Regulamin Pocztex"

Anuluj **ZAMÓW PRZESYŁKI**

Po wciśnięciu przycisku *ZAMÓW PRZESYŁKI*, następuje przekazanie danych przesyłki do systemu Elektroniczny Nadawca.

W następnym oknie możliwe jest pobranie dokumentów do przesyłki, w tym przypadku etykiet adresowych.

Formularz Wysyłam z Allegro

Zamawianie przesyłki **Wybór przesyłek** Zamawianie podjazdu Podsumowanie

Wybierz przesyłki, dla których chcesz pobrać etykiety lub zamówić podjazd

Jeśli chcesz zamówić podjazd, możesz to zrobić teraz lub później w zakładce Zamówione przesyłki

<input checked="" type="checkbox"/>	Numer przesyłki	Metoda dostawy	Nadawca	Odbiorca
<input checked="" type="checkbox"/>	PX6166239426	Allegro Odbiór w Punkcie Pocztex	ul. Rodziny Hiszpańskich 8	Stalowa 5 m 3

zaznaczono: 1 **POBIERZ DOKUMENTY**

WRÓĆ DO LISTY ZAMÓWIEŃ **ZAMÓW PODJAZD**

Jeśli nie chcesz zamawiać podjazdu, bo nadasz przesyłki w punkcie, lub zamówisz podjazd później

Po pobraniu i wydrukowaniu etykiet możliwe jest nadanie przygotowanych przy wykorzystaniu narzędzia Wysyłam z Allegro przesyłek.

Obecna wersja narzędzia Wysyłam z Allegro, umożliwia tworzenie przesyłek Pocztex z miejscem nadania placówka pocztowa. Oznacza to, że przesyłki przygotowane przy wykorzystaniu WzA można nadawać w placówkach pocztowych, nie ma możliwości nadawania przesyłek u kuriera.

Przy próbie zamówienia podjazdu, prezentowany jest komunikat:

Formularz Wysyłam z Allegro


Zamawianie przesyłki


Wybór przesyłek

Zamawianie podjazdu

Podsumowanie

Wybierz termin i miejsce, w którym przekażesz przesyłki






Paczkę PX6184508504 możesz nadać wyłącznie bezpośrednio w wybranej placówce pocztowej.

Anuluj

ZAMÓW PODJAZD

The image shows the official logo of Poczta Polska (Polish Post). It consists of a red rounded rectangle. Inside the rectangle, there is a yellow stylized bird-like logo. Below the logo, the words "Poczta Polska" are written in white, sans-serif font.

Strona | 24